SERVIZIO SANITARIO REGIONALE
EMILIA-ROMAGNA
Azienda Unità Sanitaria Locale della Romagna

## Abitudine al fumo

Il fumo di tabacco è tra i principali fattori di rischio per l'insorgenza di numerose patologie cronico-degenerative, in particolare a carico dell'apparato respiratorio e cardiovascolare. Nel mondo il fumo è il primo fattore di rischio evitabile di morte prematura.

In Romagna fuma sigarette meno di un terzo (28%) degli adulti 18-69enni, pari a una stima di circa 210 mila persone; il valore è in linea con quello regionale (28%) e nazionale (26%).

Nell'ambito dell'azienda Romagna, la prevalenza di fumatori varia dal 26% di Cesena al 29% di Ravenna e Forlì.

La prevalenza è in linea con quella regionale, ma superiore al valore nazionale.

**Fumatori per ambito territoriale (%)**
Romagna - PASSI 2014-17




**Fumatori per regione di residenza**
Passi 2014-2017

L'abitudine al fumo inizia precocemente: dall'indagine regionale sugli adolescenti HBSC 2014 emerge che fuma sigarette l'1% degli 11enni, il 5% dei 13enni e il 29% dei 15enni. In Romagna, secondo Passi 2014-2017, tali percentuali salgono al 32% tra i 18-24enni e al 34% tra i 25-34enni. Dopo i 50 anni la prevalenza di fumatori diminuisce progressivamente: 24% tra i 50-69enni, 7% tra i 70-79enni e 4% dopo gli 80 anni (dato regionale di Passi D'Argento per la Regione Emilia-Romagna).

**Fumatori per età (%)**
Emilia-Romagna *(OKkio alla salute 2016, HBSC 2014)*
*PASSI 2014-2017, PASSI d'Argento 2016-2017)*

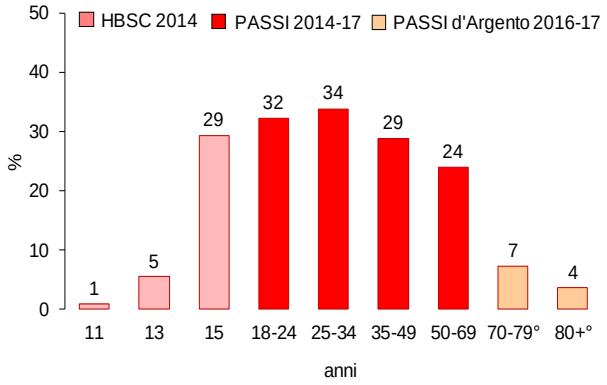

In Romagna l'abitudine al fumo mostra forti differenziali demografici e socio-economici. La prevalenza di fumatori di sigaretta è più alta tra:

- i 25-34enni (33%);
- gli uomini (31%);
- le persone con bassa scolarità (32%);
- le persone con difficoltà economiche (fino al 39% in presenza di molte difficoltà).

In ambito romagnolo, tra le persone con patologie croniche, la prevalenza di fumatori risulta essere del 27%; in particolare fuma più di un terzo (35%) delle persone con patologia respiratoria cronica, il 31% di quelle con una patologia cardiocircolatoria e il 28% di quelle con diabete.

Circa un quinto (21%) dei fumatori 18-69enni è un forte fumatore (20 sigarette o più al giorno); solo il 3% è un fumatore occasionale (meno di una sigaretta al giorno).

**Fumatori**
**per caratteristiche socio-demografiche (%)**
Romagna, PASSI 2014-17

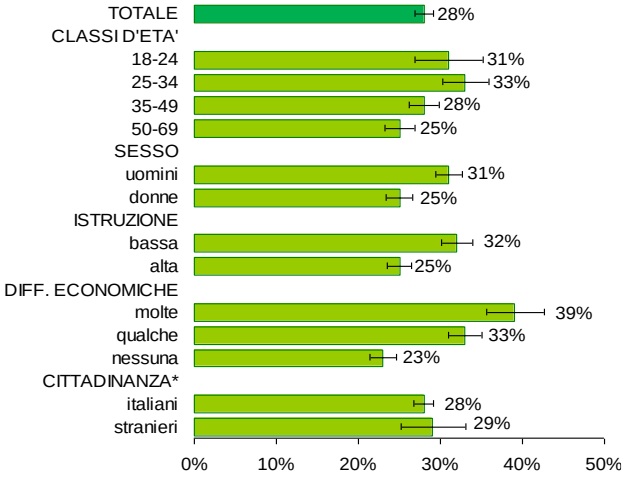


** Italiani: cittadini italiana o provenienti da altri Paesi a Sviluppo Avanzato (PSA); Stranieri: immigrati da Paesi a Forte Pressione Migratoria (PFPM)*

Il 2% dei fumatori fa uso anche di sigaretta elettronica. Solo lo 0,1% delle persone intervistate utilizza la sigaretta elettronica in maniera esclusiva.

Il 20% dei fumatori fuma **sigarette "rollate"** (cioè fatte a mano): il 4% qualcuna, l'1% più della metà e il 16% tutte o quasi tutte. L'uso di sigarette "rollate" è maggiore tra gli uomini (24%) rispetto alle donne (17%) e tra i più giovani (36% tra i 18-34enni) rispetto ai 50-69enni (9%).

## *Smettere di fumare*

In Romagna il 36% dei fumatori ha dichiarato di aver provato a smettere di fumare negli ultimi 12 mesi, pari a una stima di circa 75 mila persone; tra questi la maggior parte (80%) ha ripreso a fumare, il 12% non fuma più da meno di sei mesi (cioè è un "fumatore in astensione") e l'8% è riuscito nel tentativo in quanto ha smesso da più di 6 mesi.
Quasi tutti gli ex fumatori (91%) hanno riferito di essere riusciti a smettere di fumare da soli; è bassa la percentuale di chi ha fatto ricorso a farmaci e cerotti (1%) oppure si è rivolto a corsi organizzati dalle aziende sanitarie (1%)

**Rispetto assoluto del divieto di fumare**
**nei locali pubblici (%).**
Romagna - PASSI 2014-2017

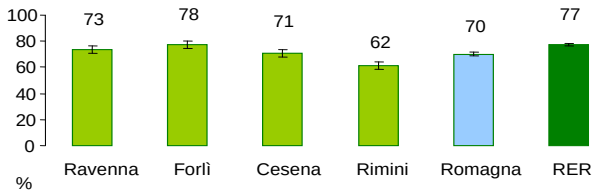


### *Applicazione del divieto di fumo*

In Romagna, la maggior parte (70%) degli intervistati di 18-69 anni ritiene che il divieto di fumare nei luoghi pubblici sia sempre rispettato; il valore è inferiore a quello regionale (77%). I valori degli Ambiti territoriali oscillano tra il 62% di Rimini e il 78% di Forlì.

È maggiore invece la percentuale degli intervistati di 18-69 anni che ritiene che il divieto di fumare nei luoghi di lavoro sia sempre rispettato (80%), valore di poco inferiore a quello regionale (82%). Rimini segna la percentuale più bassa con il 75%.

**Rispetto assoluto del divieto di fumare**
**nei luoghi di lavoro (%)**
Romagna - PASSI 2014-2017

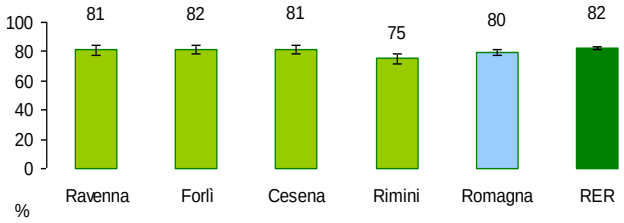


Fonte: Il presente documento è stato estratto dal "Profilo di Salute" della Romagna 2014-17
https://www.auslromagna.it/organizzazione/dipartimenti/dipsan/prevenzione/salute-romagna/a-profilo-di-salute